Tours de voyelles et de consonnes

Braille

Niveau	Joueur	Durée
1	1	10 min

Mots-clés
Comparaison
Langage
Motricité fine
Orthographe

Compétences
Nommer, lire et écrire les lettres
Collecter et organiser des informations
Comparer, trier, associer
Faire une construction

Plus d'activités
La bataille de chiffres
Les tricheurs
Pair ou impair ?

A, B, C, D... tu connais ton alphabet. Et peux-tu séparer les consonnes et les voyelles ?

Les enfants lisent les lettres et les empilent sur la tour des voyelles ou celle des consonnes.

Objectifs

Classer les lettres par catégorie : voyelle ou consonne.







Préparation

- 1 plaque avec le signe numérique en haut à gauche
- 6 voyelles et 6 consonnes dans un bol

1 Déroulement du jeu

L'enfant tire une brique, lit la lettre et décide si c'est une voyelle ou une consonne.

2

Il construit deux tours : une tour avec les voyelles, l'autre avec les consonnes.

Conseils et variations

- Préparez un nombre différent de voyelles et de consonnes.
- Utilisez un chronomètre.
- Proposez un défi à deux joueurs : qu'ils construisent une tour très haute avec toutes les voyelles ou toutes les consonnes de la boîte.